

土•日•祝日

2023.10.1

宮59 星置

61 西町

宮65 小樽

€65

宮44 山口

55 手稲

手稲鉱山

快速 64 g45 運行です。

バスの運行状況が 確認できます

バスロケーションシステム





停留所の時刻が 検索できます



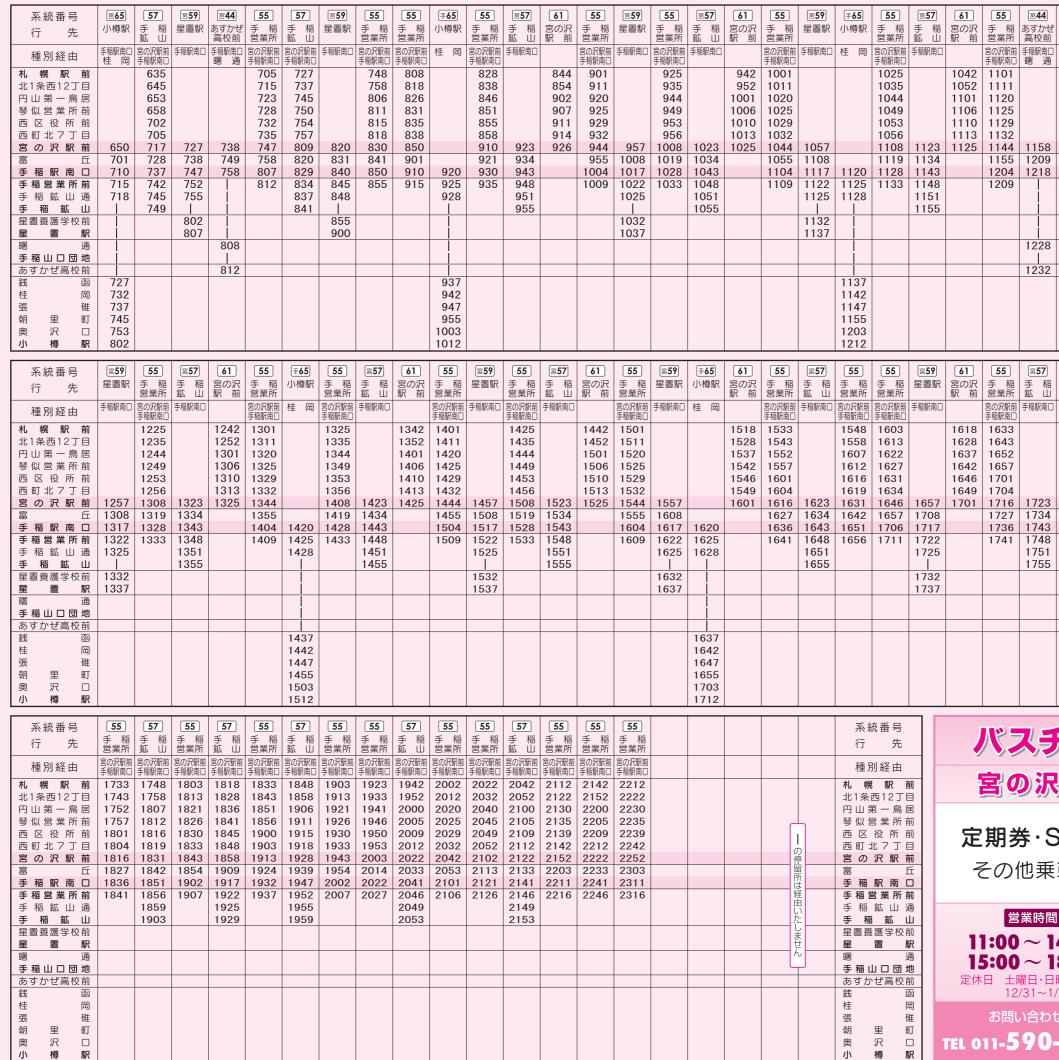
片道・定期運賃、距離が 検索できます



お問い合せ停留所時刻表の FAXサービス(10:00~17:00)

- ●手稲営業所 ☎011-681-3637
- ●小樽営業所 ☎0134-22-5570
- ●主要停留所の時刻のみ掲載しております。 ●交通状況等により予定時刻より遅れる場 合がございます。

趥



				1237 1242 1247 1255 1303 1312						里 沢 樽	図 岡 碓 町 口 駅
9 駅	61 宮の沢 駅 前	55 新	室 57 手 稲 鉱 山	55 手 稲 営業所	55 新	室 59 星置駅	≨65 小樽駅	61 宮の沢 駅 前	系 行	統番号	
南口	1010	宮の沢駅前手稲駅南口	手稲駅南口	宮の沢駅前手稲駅南口	宮の沢駅前 手稲駅南口	手稲駅南口	桂岡	4740		別経由	
	1618 1628 1637 1642 1646 1649	1633 1643 1652 1657 1701 1704		1648 1658 1707 1712 1716 1719	1703 1713 1722 1727 1731 1734			1718 1728 1737 1742 1746 1749	円山等 琴似。 西区	駅 西127 西127 第一業 第一業 が で で り で り で り で り り り り り り り り り り り	居前前前
7	1701	1716	1723	1731	1746	1757		1801		沢駅	
8		1727	1734	1742	1757	1808			富		丘
7 22 25		1736 1741	1743 1748 1751 1755	1751 1756	1806 1811	1817 1822 1825	1820 1825 1828		手稲ま	駅南 営業列 鉱山 鉱鉱	斤前
32 37						1832 1837			星置養	養護学村 置	交前 駅
									曙 手稲し	ー 山□団	通
							1837 1842 1847		銭 桂 張	В	函 磁
							1855 1903 1912		朝 奥 小	里 沢 樽	町口駅
		N.S.	スラ	芦步	アツ	-	1 23	2)/2) =		

宮の沢店

61

1042 1101

1052 | 1111

1101 1120

1106 1125

1110 1129

1113 | 1132

1155 1209

1204 | 1218 |

1228

1232

1209

55

室44

小樽駅

宮の沢駅前 手稲駅南口 桂 岡 宮の沢駅前 手稲駅南口

1228

55

手 稲 営業所

1125

1135

1144

1149

1153

1156

1220 | 1228 | 1243

1225 1233 1248

1219 1234

1251

1255

室57

手稲 宮の沢鉱 山駅前

61

1152

1201

1206

1210

1213

55

宮の沢駅前

1225

1232

1255 富

1208 | 1223 | 1225 | 1244 | 宮の沢駅前

1142 1201 札 幌 駅 前

1211 北1条西12丁目

1220 円山第一鳥居

1229 西区役所前

1304 手稲駅南口

1309 手稲営業所前

系統番号

行 先

種別経由

琴似営業所前

西町北7丁目

手稲鉱山通

手 稲 鉱 山

星置養護学校前

星 置 駅

手稲山口団地

あすかぜ高校前

札幌駅前 北三条店

定期券·SAPICA·おでかけパス

その他乗車券を販売しております。

営業時間

 $11:00 \sim 14:00$ $15:00 \sim 18:30$

定休日 土曜日·日曜日·祝日 12/31~1/3

お問い合わせ先

TEL 011-590-0780



 $10:00 \sim 19:00$

お問い合わせ先

TEL 011-209-1315

のりば案内

(時刻表に掲載している系統のみ) ご案内しています



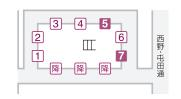


4 55 手稲営業所前

57 手稲鉱山

61 宮の沢駅前

□ 地下鉄宮の沢駅ターミナル



5 宮44 あすかぜ高校前

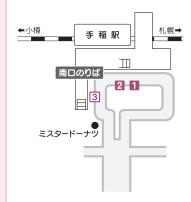
55 手稲 営業所前

57 宮57 手稲鉱山

宮**59** 星置駅 宮**65** 小樽駅

7 55 57 61 札幌駅前

Ⅲ 手稲駅のりば



南口 1 **244** あすかぜ高校前 **245** 手稲山口団地

55 手稲営業所前

57 宮57 手稲鉱山 宮59 星置駅

宮65 手65 小樽駅

-	北1条西1 札 幌			707 719	729 741	749 801	804 816	819 831		834 846		851 903	904 916			931 943	944 956	95 / 1009	1009 1021		1022 1034			1053 1105	1106 1118		1117 1129			1143 1155			1211 1223		1232 1244			北1条西 札 幌	
	系 統 番 行	· 号 先	室 57 宮の沢 駅 前	61 札幌駅前	宮 59 宮の沢 駅 前	55 札 幌 駅 前	55 札 幌 駅 前	宮 44 宮の沢 駅 前	室 57 宮の沢 駅 前	61 札 幌 駅 前	宮 59 宮の沢 駅 前	55 札 幌 駅 前	₹65 手稲駅 南 □	55 札 幌 駅 前	室 57 宮の沢 駅 前	61 札 幌 駅 前	室 59 宮の沢 駅 前	55 札 幌 駅 前	₹65 手稲駅 南 □	55 札 幌 駅 前	室 57 宮の沢 駅 前	61 札 幌 駅 前	室 59 宮の沢 駅 前	55 札 幌 駅 前	55 札 幌 駅 前	室 57 宮の沢 駅 前	61 札 幌 駅 前	55 札 幌 駅 前	季65 手稲駅 南 □	55 札 幌 駅 前	室 44 宮の沢 駅 前	57 札 幌 駅 前	室 59 宮の沢 駅 前	61 札 幌 駅 前	55 札 幌 駅 前	57 札 幌 駅 前	55 札 幌 駅 前	系 統 行	番号先
	種別経	曲	手稲駅南口	_	手稲駅南口		手稲駅南口	曙 通	手稲駅南口	197 133	手稲駅南口		桂 岡	手稲駅南口 宮の沢駅前			手稲駅南口	手稲駅南口 宮の沢駅前	桂 岡	手稲駅南口 宮の沢駅前			手稲駅南口		手稲駅南口			手稲駅南口 宮の沢駅前		手稲駅南口 宮の沢駅前	曙通	手稲駅南口			手稲駅南口 宮の沢駅前			種別	経由
	小 奥 朝	駅口町碓											1310 1317 1327 1336						1410 1417 1427 1436										1610 1617 1627 1636									小奥朝張芸	駅 日 田 碓
	性 銭 あすかぜ副 手稲山口							1300					1342 1344 						1442 1444 										1642 1644 		1700 							性 銭 あすかも 手稲山	
	曙 星 置	通 駅			1216			1303			1316						1416						1516								1703 		1716					曙 星 置	通 量 駅
	星置養護等 新 新 新 新 新 新 新 新 新 新	Б Ш	1210 1215		1221 1228				1310 1315		1321 		 1355		1410 1415		1421 1428		 1455		1510 1515		1521 1528			1610 1615			 1655			1710 1715	1721 1728			1810 1815		星置養護手 稲 新手 稲 新	鉱山
	手稲営業 手稲駅				1231 1237	1241 1246	1300 1305	1314	1318 1324		1331 1337			1400 1405				1441 1446					1531		1600 1605			1641 1646				1718 1724						手稲営 手稲 駅	
	富の沢	丘駅 前	1231 1244			1253 1308			1331 1344	1347	1344 1357	1353 1408		1412 1427	1431 1444	1447	1444 1457	1453 1508		1512 1527		1547			1612 1627	1631 1644	1647	1653 1708				1731 1746					1852 1905	富の沪	丘 駅前
	西町北7西区役	所 前		1254 1258 1302		1315 1319 1323	1338			1354 1358 1402		1415 1419 1423		1434 1438 1442		1454 1458 1502		1515 1519 1523		1534 1538 1542		1554 1558 1602		1619	1634 1638 1642		1654 1658 1702	1719		1734 1738 1742		1753 1757 1801		1818	1838	1857	1916	西町北西区役	段所前
	円山第一北1条西1札幌縣	鳥居2丁目		1306 1311 1323		1327 1332 1344	1346 1351			1406 1411 1423		1427 1432 1444		1446 1451 1503		1506 1511 1523		1527 1532 1544		1546 1551 1603		1606 1611 1623		1627 1632 1644	1646 1651		1706	1727 1732		1746 1751 1803		1805 1810 1822		1825 1830	1846 1851	1905 1910	1923 1928	円山第 北1条西 札 幌	一鳥居 i12丁目
	10 100 10	, 133								20												. 520						., , , ,		.000		.022						10 100	133

北1条西12J目 札 幌 駅 前		1311			1351		1411 1423	1432	1451 1503		1511		153
10 170 191 191		1020		1044	1400		1420	1444	1000		1020		10
系統番号	季65 手稲駅 南 □	55 札幌駅前	57 札幌駅前	55 札幌駅前	57 札幌駅前	55 札 幌 駅 前					系行	統番号	- 1
種別経由	桂 岡			手稲駅南口 宮の沢駅前							種類	引経由	la la
・・・・・・・・・・・・・・・・・・・・・・・・・・・・・・・・・・・・	1810 1817 1827 1836 1842 1844									― の停留所は経由い	手 稲 曙 星	樽沢里 ぜ口 置護	通 通 駅
手 稲 鉱 山 通手稲営業所前手稲駅 南口	1854 1857 1903	1900 1905		1952 1957	2010 2015 2018 2024	2052 2057				たしません	手 稍 手 稲 :		山 通 f 前
富丘宮の沢駅前	1000	1912 1925	1931 1944	2004 2017	2031 2044	2104					富	沢駅	丘
西町北7丁目西区役所前琴似営業所前円山第一鳥居北1条西12丁目札幌駅前		1932 1936 1940 1943 1948 2000	1955 1959 2002 2007	2032 2035 2040	2051 2055 2059 2102 2107 2119	2124 2128 2132 2135 2140 2152					西区 琴似:	北7丁 役業第一点 12丁 駅	前前

